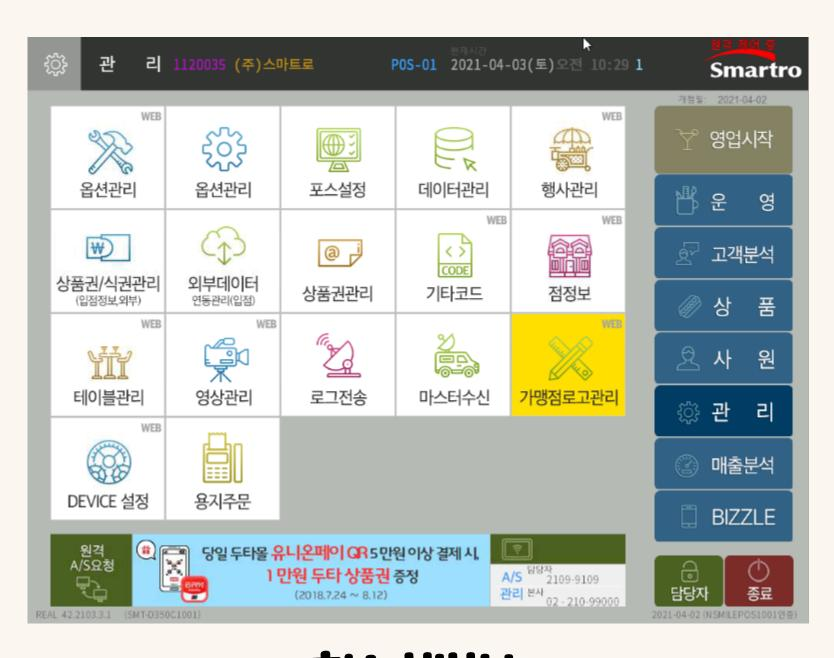


결제 취소



# 취소 방법!

- ① 반품
- ② 재계산



#### 후불형



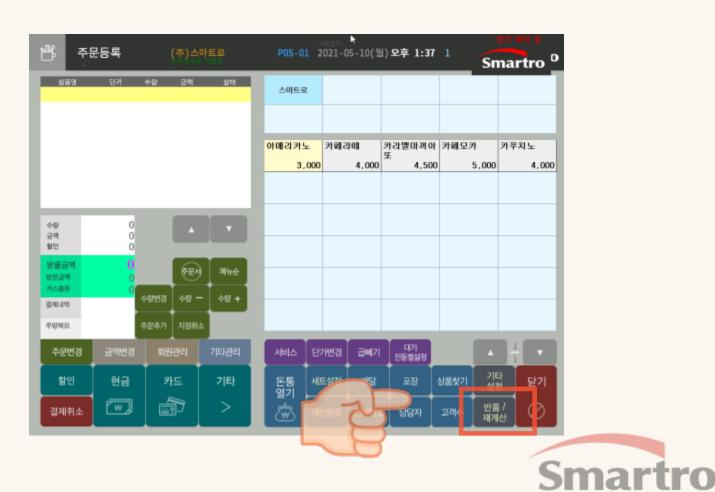


#### 재계산 버튼을 클릭합니다.

\* 주의! 선불형 / 후불형에 따라

진입경로가 다름

#### 선불형



# ① 반품



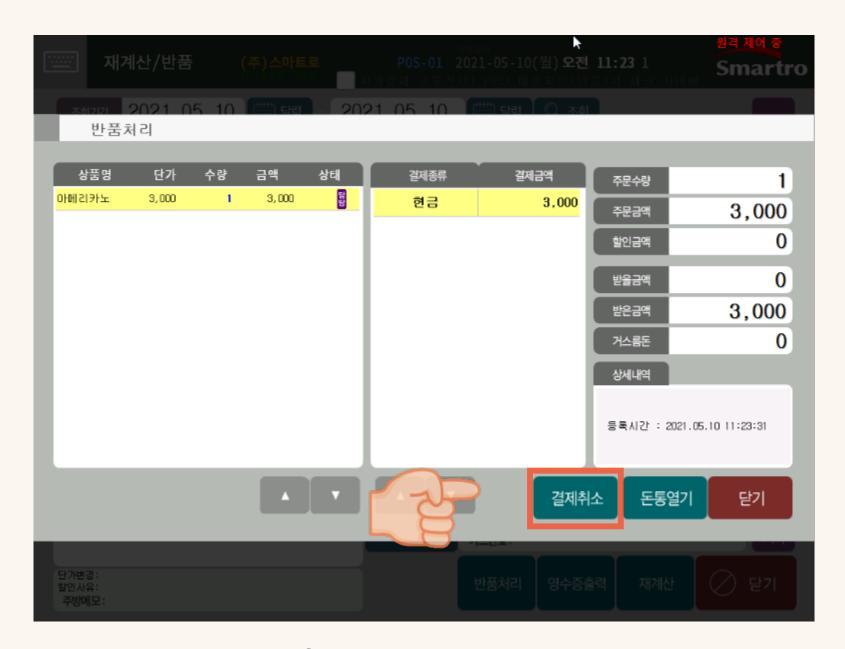
## ① 반품



결제 취소할 내역을 클릭한 후 반품처리 버튼을 클릭합니다.



## ① 현금



## 결제 취소 버튼을 누르면 취소 완료 됩니다.

\* 카드 결제시 카드리딩 후 취소 완료







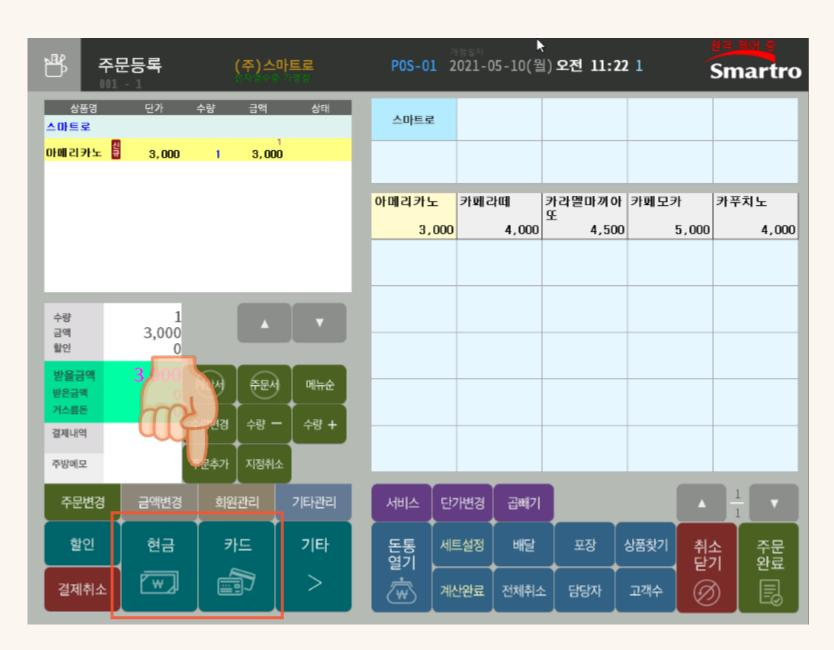
결제 취소할 내역을 클릭한 후 재계산 버튼을 클릭합니다.





## 반품 과 동일하게 결제 취소 한 후 주문내역이 다시 주문등록창으로 돌아오게 됩니다.





# 이때 원하시는 결제수단으로 다시 결제 해주시면됩니다.

\*재계산을 쓰는 이유 1.품목을 추가 해서 재결제 해야하는경우 2. 결제 수단이 현금, 카드가 아닌 복합결제인 경우



# \*조치방법으로 해결되지 않는 경우 기술지원센터로 연락 바랍니다!

☎ 1666 - 9114, 내선 2번 후 2번





